

UPUTSTVO ZA UPOTREBU TEHNIČKE KARAKTERISTIKE: Model: LED plafonjera M205458 24W, M205459 24W, M205460 36W, M205461 24W, M205480 24W, Radni napon: 180-260V/50-60Hz, Izvor svetla: SMD LED,

Stepen zaštite: IP 20 (nije zaštićena od prodora prašine i tečnosti) Temperatura okoline: 0 ~ +40°C

VAŽNO UPOZORENIE:

Pre montiranja pažljivo pročitati uputstvo koje je priloženo uz svaku lampu i sačuvati ga. Proizvod je potrebno da instalira kvalifikovano lice. Pre instaliranja proveriti vodove struje. Isključiti osigurač. Nemojte uključivati proizvod dok se ne završi instalacija. Koristite samo odgovarajuće žice za povezivanje. Dužina kablova na strujnim izlazima treba biti od 0,5m-2m kako bi se izbegle radio smetnje. Ukolika dođe do kvara LED napajanje ili LED sočiva panel je potrebno zameniti novim. Lampa je namenjena za unutrašnju upotrebu. Nije predviđeno da ovaj proizvod koriste deca, osobe sa umanjenim fizičkim, senzornim ili psihičkim sposobnostima.

INSTALACIJA:

Prvo izbušite 2 rupe u zidu a potom ubaciti plastične delove (tiplove) u rupe. Ušrafiti nosač lampe. Povezati strujne vodove pomoću klema ispravno. (crna ili braon žica (L) = faza, plava (N) = nula, žuto zelena ((()) = uzemljenje). Uključite osigurač.

ODRŽAVANjE:

Pre čišćenja isključiti osigurač i dovod struje. Koristiti pamučnu krpu sa malom količinom alkohola za čišćenje okvira lampe. Ne koristiti jaka hemijska sredstva. Paziti da tečnost ne dođe u dodir sa električnim delovima. Ne koristiti lampu bez zaštitnog poklopca, ukoliko bi se zaštitno staklo polomilo lampu zamenite novom ili nabavite zaštitno staklo.

Uputstvo za zaštitu čovekove okoline 🖄

Ova svetiljka se ne sme na kraju svog upotrebnog roka odložiti uz normalno smeće iz domaćinstva, već treba biti odložena za to predviđeno mesto za recikliranje električnih i elektronskih uređaja. Na to Vas upozrava i oznaka na samom proizvodu, uputstvu za upotrebu ili na pakovanju. Ni jedan deo uputstva za korišćenje se ne sme reprodukovati na bilo koji način ili koristiti, kao što su prevođenje, adaptiranje ili vršiti transformacija tektsta i znakova; bez dozvole. Sva prava zadržava Trgovina Matejić d.o.o Proizvođač / distributer ne preuzima nikakvu odgovornost za štetu ili nezgodu nastalu zbog nestručne montaže ili neadekvatnog korišćenja

GB

For your safety, install according to the instructions!!!

LEGEND:

TECHNICAL SPECIFICATIONS: Model: LED ceiling lamp M205458 24W, M205459 24W, M205460 36W, M205461 24W, M205480 24W, Operating voltage: 180-260V/50-60Hz, Light source: SMD LED,

Level of protection: IP 20 (not protected from dust and liquids) Ambient temperature: 0 ~ +40°C

IMPORTANT WARNING:

INSTRUCTIONS FOR USER

Please read the instructions carefully before installation and preserve it well. Recommend, the lamp must be installed and assembled by qualified electrician. Before installation, please cut off the main power. Turn off the circuit. Do not turn the lamp on before the end off installation. Please use proper wire for connection. The length of output leads should be typically 0.5m~2m in order to keep radio interference minimum. This luminaire has a sealed LED lamp and is maintenance free, no lamp replacement is required. Use for in and outdoor

objects. It's not recommended for kids to use this product, people with lower physical, sensory or mental abilities.

Perforate 2 holes on the wall and fix the plastic expansion pieces in. Fix the base of the lamp to the wall with screws. Connect the power cables on the terminal blocks properly (black or brown wire (L) = live wire, blue (N) = zero, yellow-green ()) = grid-leak). Turn on the power.

MAINTENANCE:

GR

Πηγές φωτός: SMD LED, Βαθμός προστασίας: IP 24

Before cleaning turn off the fuse and power supply. Use only a cotton swab with a small amount of alcohol to clean the lamp body. Do not use strong chemicals. Do not use lamp without a properly installed safety glass, If the glass breaks, you should replace it immediately

Information about protection of environment

This lamp can't be disposed on the end of-service with garbage from household, but should be postponed in a place for recycling electrical and electronic equipment. The alert is on the markings on the product itself, user's manual and box.

No part of the specification may be reproduced in any means or used to make any changes such as translation, transformation or ada without permission from Trgovina Matejic d.o.o.. All rights The manufacturer / distributor no takes responsibility for damage or injury resulting from improper installation or improper use.

SLO NAVODILO ZA UPORABO

TEHNIČNE KARAKTERISTIKE:

Model: M205458 24W, M205459 24W, M205460 36W, M205461 24W, M205480 24W, Delovna napetost: 180-260V/50-60Hz, Izvor svetlobe: SMD LED,

Stopnia zaščite: IP 20 (ni zaščiten od vdora praha in tekočin). eratura okolice: 0 ~ +40°C

VAŽNO OPOZORILO:

Pred montiranjem pazijivo preberite navodila, ki so priložena ob vsakem izdelku, in jih spravite. Izdelek mora montirati usposobljena oseba. Pred montažo preverite električne vode. Izključite varovalko. Izdelka ne vključujte dokler se ne konča celotna montaža. Uporabljajte samo odgovarjajoče kable za povezovanje. Dolžina napajalnega kabla naj bo med 0,5m in 2m dolžine da se minimizira motnje radijskih signalov. V kolikor pride do okvare LED napajanja ali LED objektiva je le to potrebno zamenjati z novim. Luč je namenjena samo za uporabo v zaprtih prostorih. Ta izdelek se ne sme uporabljati otroci, osebe s fizičnimi, senzoričnimi ali psihičnimi sposobnostmi

MONTAŽA:

Najprej izvrtajte dve luknje v zidu in nato v njih vstavite plastične vložke (sidra). Privijte nosilec luči. Povežite napajalne kable z pravilno uporabo objemk, (črna ali rjava žica (L) = faza, modra (N) = nula, rumeno-zelena () = ozemljitev. Vklopite varovalk

VZDRŽEVAN.JE:

Pred čiščenjem izklopiti dovod el.energije. Koristiti je potrebno bombažno krpo z malo alkohola za čiščenje okvira in posode. Ne sme se uporabljati močna kemijska čistila. Potrebno je paziti, da tekočina ne pride v kontakt z električnimi elementi. Ne uporabljajte svetilke brez zaščitnega stekla. V kolikor se zaščitno steklo razbije, zan enjajte zaščitno steklo ali zamenjajte celotno svetilko.

Navodila za zaščito okolja

Izdelak po uporabnem roku nesmemo vreči v kanto za smetje v gospodinjstvu ampak jo odvržemo v za to predvideno mesto za recikliranje električnih in elektronskih izdelkov. Na to Vas upozarja tudi oznaka na izdelku, navodilih za uporab ali na paliranju.

X

МК

УПАТСТВО ЗА УПОТРЕБА

ТЕХНИЧКИ КАРАКТЕРИСТИКИ: Назив на производот: M205458 24W, M205459 24W, M205460 36W,

М205461 24W, M205480 24W, Работен напон: 180-260V/50-60Hz, Извор на светли Степен на заштита: IP 20 (внатрешна употреба), Температура на околина: 0 ~ +40°C

 М205461 24W, M205480 24W,
 3. Минимална дозволена оддалеченост помеѓу расветното тело и

 Работен напон: 180-260V/50-60Hz, Извор на светлина: SMD LED,
 3. Минимална дозволена оддалеченост помеѓу расветното тело и

 Степен на заштита: IP 20 (внатрешна употреба),
 4. Избланкирајте ја изолацијата како на сликата

 Температура на околина: 0 ~ +40°C
 5. Внимавајте пи монтажа на расветното тело да не дулчите каде што се струјните водови

 ВАЖНО ПРЕДУПРЕДУВАЊЕ:
 6. Обринте внимаение да не дојде до вкрстување на жиците при поставување

 Пред монтирање внимателно прочитајте го упатството кое е приложено со секоја лампа и сочувајте со. Производот е потребно да го инсталира квалификувано лице,
 7. Доколку се монтира на разводна кутија, поклопот поставите го пред монтажа

 Пред инсталирање да се проверат водовите струја. Исклучите го осигурувачот. Немојте
 7. Доколку се ворши само со директен приклучок на електончата млежа
 Пред инсталирање да се проверат водовите струја. Исклучите го осигурувачот. Немојте да го вклучувате производот додека не се заврши инсталацијата. Користете само жици за поврзување кои одговараат. Должина на кабловите на струјните излези треба да бидат од U.5m-2m така што би се избегнале радио пречките. Ако дојде до дефект или LED дијалица која ја користи расветното тело светлото на светилка LED леќи треба да бидат заменети со нови. Светилка е наменета за внатрешна употреба. Тоа не е наменет кој се користи овој производ деца, лица со намалени физички, сеzilni или ментални способности. **ИНСТАЛАЦИ.IA**-

ИНСТАЛАЦИЈА:

Најпрво издупчите 2 дупки во ѕидот а потоа вметнете ги пластичните делови (дипли) во дупката. Ушрафите го носачот на лампа. Поврзете ги струјните водови со помош на клема исправно. Вклучете го осгирувачот

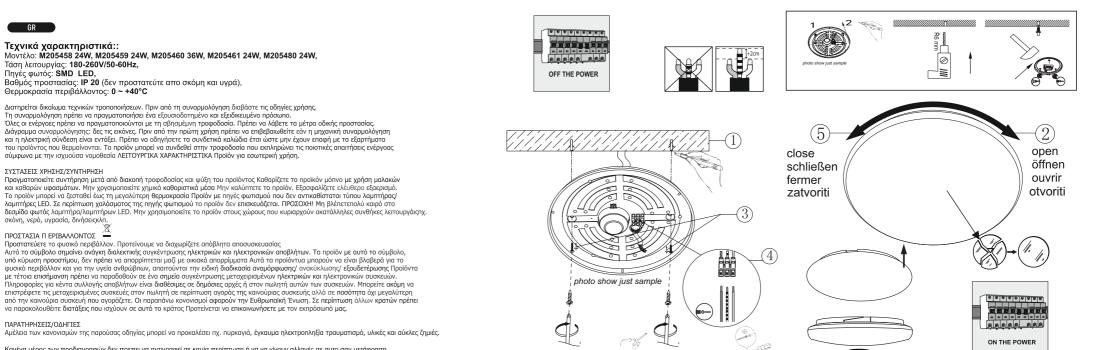
ОДРЖУВАЊЕ:

Пред чистење исклучите го осигурувачот и доводот за струја. Користете памучна крпа со мала количина на алкохол за чистење на стаклото на лампата. Не користете силни хемиски средства. Внимавајте течноста да не дојде во допир со електричните делови. Не користете светилка без сигурносно стакло, ако се заштитно стакло оштетување на светилка замените или инсталирате ново заштитно стакло!

Информации за заштита на животна средина 🕅

Оваа светилка не смее на крајот на својот употребен век да се приложи со нормалниот одпад од домаќинството, туку треба да биде отпадната на предвидено место за рециклирање на електрични и електронски апарати. На тоа вас ве предупредува и ознаката на самиот производ, упатството за употреба или на пакувањето

Производителот / дистрибутерот не превзема никаква одговорност за штета или незгода настаната поради нестручна монтажа или неадекватно користење



Κανένα μέρος των προδιαγραφών δεν πρεπει να αντιγραφεί σε καμία περίπτωση ή να να γίνουν αλλαγές σε αυτο σαν μετάφραση μεταφορά ή υιοθέτηση του κειμένου χωρίς άδεια απο την Trgovina Metejic d.o.o. Με όλα τα δικαιώματα κατοχυρωμένα.

LEGENDA ZNAČENJA SIMBOLA

- proizvod prve
- 2. tip zaštite-otpornost na vlagu nost između rasvetnog tela i drugog predn minimalna dozvoliena udalie
- . ogoliti izolaciju kao na slici
- . pazite da prilikom montaže rasvetnog tela ne bušite gde su strujni vodo
- obratite pažnju da ne dođe do ukrštanja žica prilikom postavljanja
 ukoliko se montira na razvodnu kutiju, poklopac postaviti pre montaže
- povezivanje vršiti samo direktnim priključkom na električnu mrežu lampa ima priključak za uzemljenje, PRVI stepen zaštite pravilno postavljanje rasvetnog tela
- tip LED sijalice koju koristi rasvetno telo 12. lumer
 - 13. dodatna oprema neophodna za montiranie u kompletu sa proizvodom

- Voben del navodil za uporabo se ne sme reproducirati na kakršenkoli način ali uporabe, kakor so prevod, priredba ali sprememba izvedli tektsta ali znakov brez dovoljenja. Vse pravice pridržane za Trgovina Matejić doo

Zaradi vaše varnosti montirajte v skladu z navodili!!!

SIMBOLI:

tip zaščite – odporno na vlago odpornost na vlago

5. pozornosti, ne umrsiti žico

pravilna montaža izdelka

maksimalna obremenitev

9. PRVI stopanj zaščite

odstranite izolazijo kot je prikazano na sliki

povežite le direktno na električno mrežo

tip sijalke , ki jih uporabljajo izdelak

3. najmanjša dovoljena razdalja med razsvetljave telesa in drugih predmetov

13. dodatna oprema potrebna za montažo je v dodana v kompletu s proizvodon

. pazite da med montiranjem ne vrtate kjer so električni vodi

če montirate na razvodno škatlo, pokrov postavite pred montažo

Proizvajalec in distributer ne odgovarjata za škodo, katera bi nastala zaradi napačne in nestrokovne uporabe.

- За ваша безбедност инсталација, според инструкциите! ЛЕГЕНДА НА ЗНАЧЕЊЕ НА СИМБОЛИТЕ:
 - Лампата може да се користи и за надворешна употреба
 Не користете во купатило или други влажни простории
 Минимална дозволена оддалеченост помеѓу расветното тело и

електричната мрежа . Први степен на заштита

- be carefull when installing, do not drill where are the power lines
- attention, do not cross the wires
- if you install on a junction box, set the lid before connect only with direct connection to the main powe
- first class protection

indoor use tipe of protection -moisture resistance

minimum distance from the other objects

remove insulation as shown on the picture

way of mounting

type of the LED

required for installation - supplied with the pr

INSTALLATION:

ΠΑΡΑΤΗΡΗΣΕΙΣ/ΟΔΗΓΙΕΣ

TECHNISCHE DATEN: Modell: M205458 24W, M205459 24W, M205460 36W, M205461 24W, M205480 24W, Betriebsspannung: 180-260V/50-60Hz Lichtquelle: SMD LED, Schutzniveau: IP 20 Umgebungstemperatur: 0 ~ +40°C

Produkt für die Verwendung in Haushalten und zur allgemeinen Verwendung

MONTAGE

Technische Änderungen Vorbehalten. Lesen Sie vor der Montage die Anleitung. Die Montage sollte von einer Person durchgeführt werden Hermische Anderungen vorbenauen. Lesen so vor der Montage die Amlenung. Die Montages sollie von einer Person durchgeunin werden, welche die erforderliche Befugnis hat. Alle Tätigkeiten sind bei abgeschalteter Energieversorgung durchzuführen. Besondere Vorsich ist zu wahren. Montageschema: s. Zeichnungen. Vor der Inbetriebnahme muss die ordnungsgemäße mechanische Befestigung und der elektrische Anschluss geprüft werden. Die Anschlussleitungen müssen so geführt werden, dass ein Kontakt mit den sich aufheizenden Teilen des Produktes verhindert wird. Das Produkt kann an ein Elektrizitätsnetz angeschlossen werden, das die gesetzlich festgelegten Energiestandards erfüllt. FUNKTIONELLE EIGENSCHAFTEN Produkt zur Verwendung im Innenbereich.

BETRIEBSHINWEISE /WARTUNG

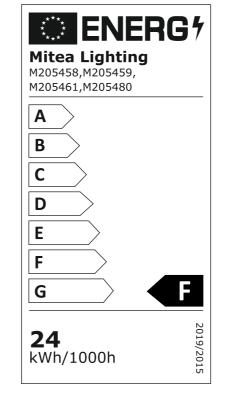
BETRIEBSHINWEISE //VARTUNG Die Wartung bei ausgeschaltetr/Versorung und nach Erkalten des Produkts durchführen. Nur mit weichen und trockenen Stoffen säubern. Keine chemischen Reinigungsmittel verwenden. Das Produkt nicht bedecken. Für ungehinderte Luftzufuhr sorgen. Das Produkt kann sich aufheizen. Produkt nicht austauschbarer Leuchtquelle des Typs Diode/LED-Diode. Im Falle einer Beschädigung der Leuchtquelle kann das Produkt nicht repariert werden. ACHTUNG Nicht starr auf die Lichtquelle der Diode/LED-Diode blicken. Das Produkt darf an keinem Ort benutzt werden, an dem ungünstige Umgebungsbedingungen herrschen, z.B. Staub, Feinstaub, Wasser, Feuchtigkeit Vibrationen u.ä.

Auf Sauberkeit und die Umwelt achten. Wir empfehlen dieTrennung der Verpackungsabfälle. UMWELTSCHUTZ

Diese Kennzeichnung weist auf die Notwendigkeit hin, gebrauchte elektrische und elektronische Geräte selektiv zu sammeln. Solche gekennzeichneten Produkte dürfen nicht zusammen mit normalem Müll entsorgt werden. Bei Zuwiederhandlung droht eine Geldstrafe. Diese Produkte können schäldlich für die Umwelt und die menschliche Gesundheit sein und erfordren eine spezielle Form der Umwandlung / der Rückgewinnung / des Recyclingstder Unschädlichbarmachung, Auf diese Weise markierte Produkte müssen einem Sammelpunkt von gebrauchten elektrischen oder elektronsichen Geräten zugeführt werden. Informationen zu samuel-Mbholpunkten erteilen die lokalen Behörgen oder die Verkäufer dieser Produkte. Gebrauchte Produkte können auch an Gestung von Stenden behörgen oder die Verkäufer dieser Produkte. Gebrauchte Produkte können auch an den Varkäufer zurlötigegeben werden, wenn die Zahl der alten die der neu gekauften nicht übersteigt. Die o.g. Prinzipien betreffen das Gebiet der EU. Im Falle anderer Länder sind die rechtlichen Bestimmungen des jeweiligen Landes anzuwenden. Wir empfehler den Händler unseres Produkts im jeweiligen Gebiet zu kontaktiveren.

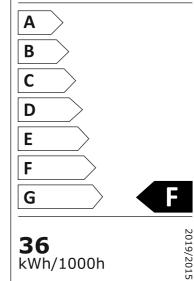
ANMERKUNGEN/HINWEISE

Die Nichtbeachtung der Empfehlungen der vorliegenden Hinweise kann u.a. zu Bränden, Verbrennungen, Strom Schlägen, physischen Verletzungen und anderen materiellen und immateriellen Schäder





Mitea Lighting M205460



kWh/1000h





